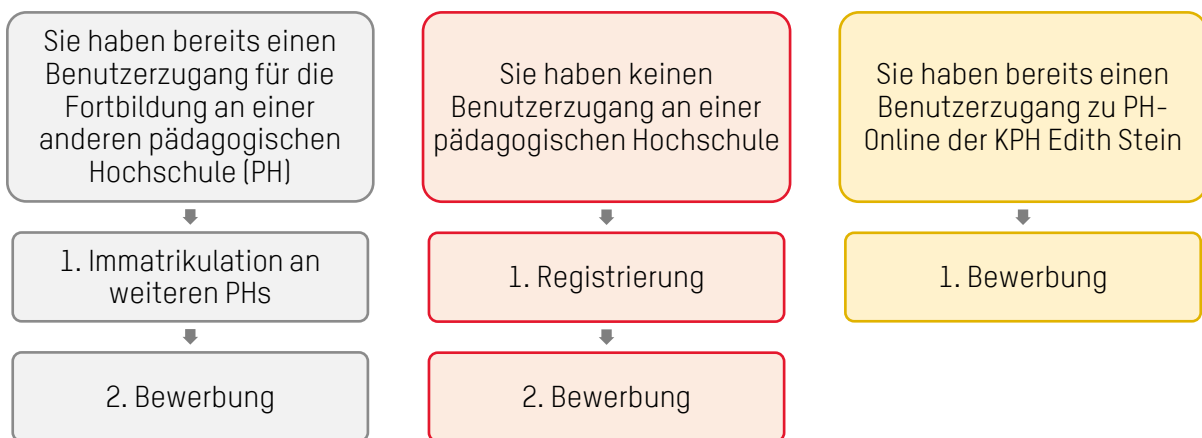


ERSTREGISTRIERUNG IN PH-ONLINE UND BEWERBUNG

Anleitung für Aus-, Fort- und Weiterbildung

Wir freuen uns über Ihr Interesse an einer Aus-, Fort- oder Weiterbildung an der KPH Edith Stein. Detaillierte Informationen zu unserem Bildungsangebot finden Sie unter <https://www.kph-es.at/>.

Um die Bildungsangebote der KPH Edith Stein nutzen zu können, benötigen Sie einen **Zugang zu PH-Online** der KPH Edith Stein, sowie eine erfolgreich absolvierte **Bewerbung**. Je nachdem, welche der drei unten genannten Möglichkeiten auf Sie zutrifft, sind unterschiedliche Schritte erforderlich.

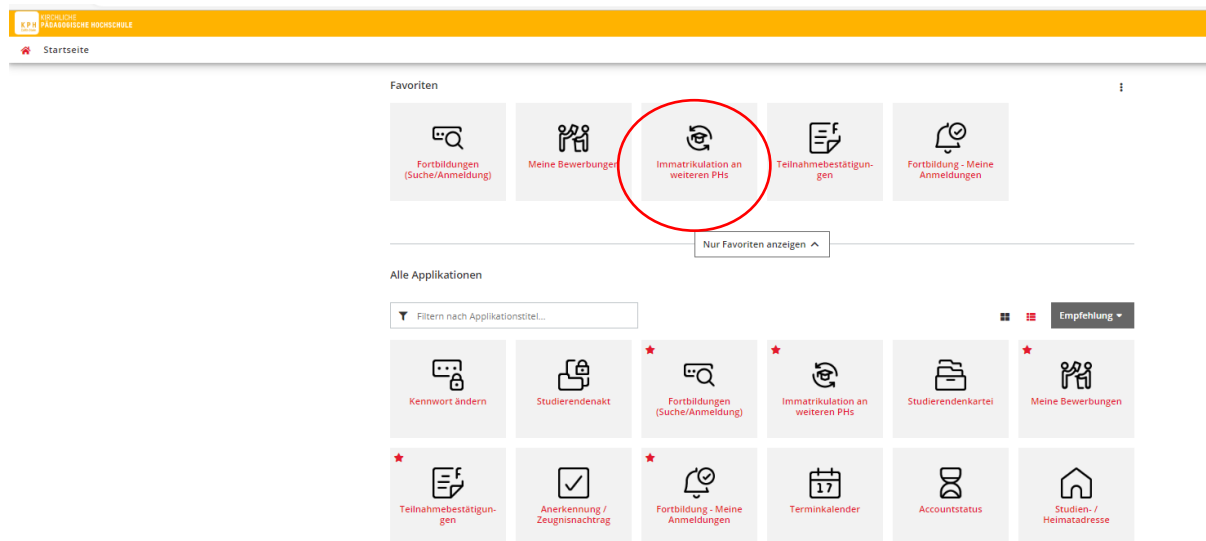


Eine Anleitung zu diesen Schritten „Immatrikulation an weiteren PHs“, „Registrierung“ und „Bewerbung“ finden Sie auf den nächsten Seiten.

IMMATRIKULATION AN WEITEREN PHS


Wenn Sie bereits über einen Benutzerzugang für die Fortbildung an einer anderen pädagogischen Hochschule (PH) verfügen, führen Sie diesen Schritt aus. Nach erfolgter Immatrikulation ist noch Ihre Bewerbung abzugeben.

Zur Immatrikulation gehen Sie zu PH-Online Ihrer pädagogischen Hochschule (PH) und melden Sie sich an. Auf Ihrer Visitenkarte finden Sie die Option „Immatrikulation an weiteren PHs“. Wählen Sie dieses Feld.







Klicken Sie „Aktivieren“ bei „Private Pädagogische Hochschule Edith Stein“. Ihre Benutzerdaten werden damit für die KPH Edith Stein freigeschaltet. Sie können sich nun in PH-Online der KPH Edith Stein mit Ihren gewohnten Benutzerdaten anmelden. Führen Sie jetzt die Bewerbung durch. Eine Anleitung dazu finden Sie unter „Bewerbung“.

Auf dieser Seite können Sie sich auf einfache Weise an weiteren Pädagogischen Hochschulen für die Fortbildung immatrikulieren (Erstanmeldung Fortbildung). Dies ist speziell für bundesweite Lehrveranstaltungen hilfreich, die an einer Hochschule veranstaltet werden, an der Sie noch nicht immatrikuliert sind.

Überall wo Sie dieses Zeichen  sehen, können Sie Ihre Daten an eine andere PH übertragen.

Bitte kontrollieren Sie vor der Aktivierung Ihre personenbezogenen Daten in der Visitenkarte.

Die Aktivierung Ihres Accounts an der zu immatrikulierenden PH funktioniert zeitverzögert, was in einigen Fällen bei der Datenübertragung zu einer Fehlermeldung führt. Bitte warten Sie eine halbe Stunde und versuchen Sie sich dann an der betreffenden PH anzumelden. Sollte das Login dann noch immer nicht klappen, wenden Sie sich bitte an den Support.

Übertrag	Hochschule	Identität	Accounts	Studierender d. Erstausbildung	Bediensteter	Studierender d. Fortbildung
	Hochschule für Agrar- und Umweltpädagogik	vorhanden	Benutzername			Aktivieren
	Kirchliche Pädagogische Hochschule Wien/Krems					Aktivieren
	Pädagogische Hochschule Kärnten					Aktivieren
	Pädagogische Hochschule Niederösterreich					Aktivieren
	Pädagogische Hochschule Oberösterreich					Aktivieren
	Pädagogische Hochschule Salzburg					Aktivieren
	Pädagogische Hochschule Steiermark					Aktivieren
	Pädagogische Hochschule Tirol					Aktivieren
	Pädagogische Hochschule Vorarlberg					Aktivieren
	Pädagogische Hochschule Wien					Aktivieren
	Private Pädagogische Hochschule Augustinum					Aktivieren
	Private Pädagogische Hochschule Burgenland					Aktivieren
	Private Pädagogische Hochschule der Donau- und Linz					Aktivieren
	Private Pädagogische Hochschule Edith Stein		ev.haider			

REGISTRIERUNG

Führen Sie die Registrierung nur aus, wenn Sie weder einen Benutzerzugang zu PH-Online der KPH Edith Stein haben, noch über einen Fortbildungszugang an einer anderen pädagogischen Hochschule verfügen. Im Zuge der Registrierung erhalten Sie einen vorläufigen Benutzerzugang zu PH-Online (=Basisanwender).

Öffnen Sie die PH-Online Seite der KPH Edith Stein <https://www.ph-online.ac.at/kph-es/ee/ui/ca2/app/desktop/#/login> und wählen Sie „Sie haben noch keinen Benutzerzugang an einer österreichischen PH: Registrieren Sie sich [hier](#) für einen Benutzerzugang an der KPH Edith Stein.“

Willkommen bei PH-ONLINE der KPH Edith Stein

Sie haben einen Benutzerzugang für die Fortbildung an einer anderen Pädagogischen Hochschule (PH) in Österreich: Verwenden Sie dort die Applikation Immatrikulation an weiteren PHs, um einen Account an der KPH Edith Stein (Private Pädagogische Hochschule Edith Stein) zu erhalten.

Sie haben noch keinen Benutzerzugang an einer österreichischen PH: Registrieren Sie sich bitte [hier](#) für einen Benutzerzugang an der KPH Edith Stein.

Sie haben einen Benutzerzugang an der KPH Edith Stein, dann können Sie sich gleich [hier](#) für die Fortbildung oder für ein Studium bewerben.

[Registrierung und Bewerbung \(Hilfe und Information PDF\)](#)

[Neues Layout 3.0 \(Welcome-Guide PDF\)](#)

PIN-Code einlösen:

Studierende der Aus- und Weiterbildung:
Geben Sie hier Ihren **PIN-Code** ein.

Studierende der Fortbildung:
Geben Sie hier Ihren **PIN-Code** ein.

Bedienstete der KPH Edith Stein:
Geben Sie hier Ihren **PIN-Code** ein.

Zum Angebot der KPH Edith Stein
Fort- und Weiterbildung | Ausbildung



Anmelden

» Kennwort vergessen?

» Anmelden via Handysignatur

» Geplante Wartungstermine

Füllen Sie die geforderten Daten in die gekennzeichneten Felder ein. Benutzen Sie unbedingt eine eigene personalisierte E-Mailadresse und keine Gruppen- oder Abteilungsadresse, da die E-Mailadresse zur Aktivierung Ihres Zugangs und zur weiteren Korrespondenz verwendet wird. Nach Eingabe der Daten klicken Sie auf „Daten bestätigen“.

PH-Online

Registrierung - Basis-Anwender*in (Nur, wenn Sie noch keinen PH-ONLINE-Zugang an der KPH Edith Stein besitzen)

Stammdaten

Vorname

Familien- oder Nachname

Geschlecht

Geburtsdatum

Geburtsname

Staatsangehörigkeit

Daten zum Account

E-Mail-Adresse

Bevorzugte Sprache

Studiendaten

Sind oder waren Sie jemals an einer österreichischen Hochschule/Pädagogischen Hochschule/Universität gemeldet?

Hinweis

Allgemein: Die angegebenen Daten dienen zur Erstellung eines persönlichen Zugangs zu PH-Online.

E-Mailadresse: Geben Sie bitte nur eine persönliche Mailadresse an, diese Adresse kann in unserem System nur einmal verwendet werden. E-Mail-Adressen wie [direktion@xxx.at](#) können nicht verwendet werden und führen zu Unklarheiten in der persönlichen Kommunikation.

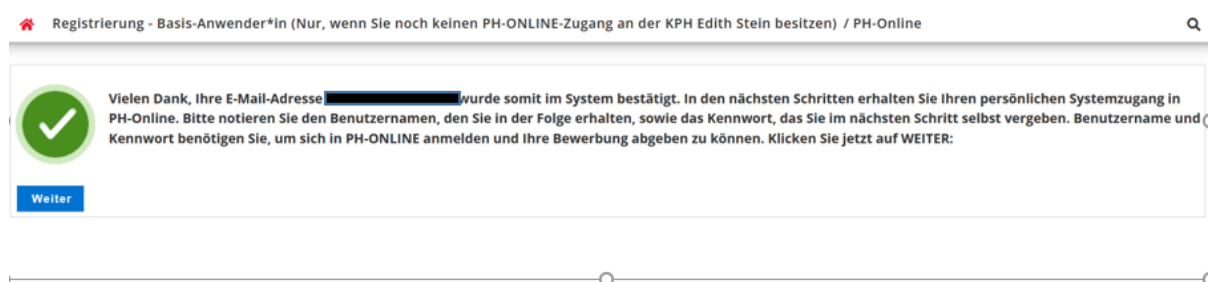
MATRIKELNUMMER: Wenn Sie eine Matrikelnummer eingeben müssen, beachten Sie bitte, dass es sich dabei um eine **8-stellige österreichische Matrikelnummer** handeln muss. Sollten Sie eine ältere 7-stellige Matrikelnummer haben, so ergänzen Sie diese bitte am Beginn mit einer **Null**.

DATEN BESTÄTIGEN UND DATEN ABSCHICKEN: Sobald Sie Ihre Daten eingegeben haben, klicken Sie bitte im Bildschirm unten rechts auf **DATEN BESTÄTIGEN**, anschließend kontrollieren Sie bitte nochmals die eingegebenen Daten und klicken dann auf **DATEN ABSCHICKEN**.

Sie erhalten eine Bestätigungsmail an die von Ihnen angegebene E-Mailadresse. Klicken Sie auf den Aktivierungslink, um Ihren neu erstellten vorläufigen PH-Online Zugang („Basisanwender“) zu aktivieren.

Hinweis: Sollten Sie keine E-Mail erhalten haben, prüfen Sie bitte Ihren Spam Ordner.

Nach dem Aktivieren erhalten Sie die nachstehende Nachricht. Klicken Sie auf „weiter“.

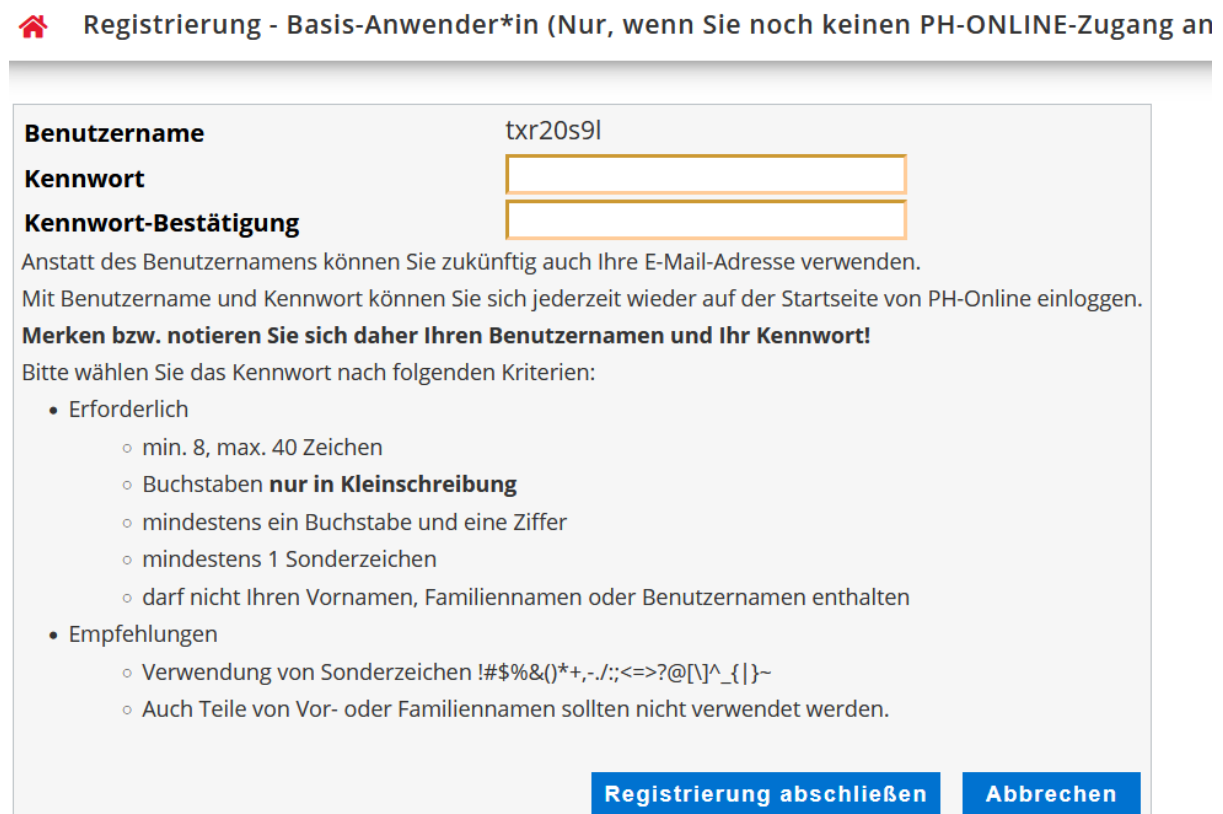


Registrierung - Basis-Anwender*in (Nur, wenn Sie noch keinen PH-ONLINE-Zugang an der KPH Edith Stein besitzen) / PH-Online

✓ Vielen Dank, Ihre E-Mail-Adresse [REDACTED] wurde somit im System bestätigt. In den nächsten Schritten erhalten Sie Ihren persönlichen Systemzugang in PH-Online. Bitte notieren Sie den Benutzernamen, den Sie in der Folge erhalten, sowie das Kennwort, das Sie im nächsten Schritt selbst vergeben. Benutzername und Kennwort benötigen Sie, um sich in PH-ONLINE anmelden und Ihre Bewerbung abgeben zu können. Klicken Sie jetzt auf WEITER:

Weiter

Wählen Sie Ihr Kennwort. Beachten Sie die Kriterien zur Kennwörterstellung. Notieren Sie Ihren Benutzernamen (dieser vorläufige Benutzername wird durch das System vergeben) und Ihr Kennwort. Sie benötigen beides, um sich später erneut anzumelden. Klicken Sie auf „Registrierung abschließen“.



Registrierung - Basis-Anwender*in (Nur, wenn Sie noch keinen PH-ONLINE-Zugang an der KPH Edith Stein besitzen) / PH-Online

Benutzername txr20s9l

Kennwort

Kennwort-Bestätigung

Anstatt des Benutzernamens können Sie zukünftig auch Ihre E-Mail-Adresse verwenden.
Mit Benutzername und Kennwort können Sie sich jederzeit wieder auf der Startseite von PH-Online einloggen.

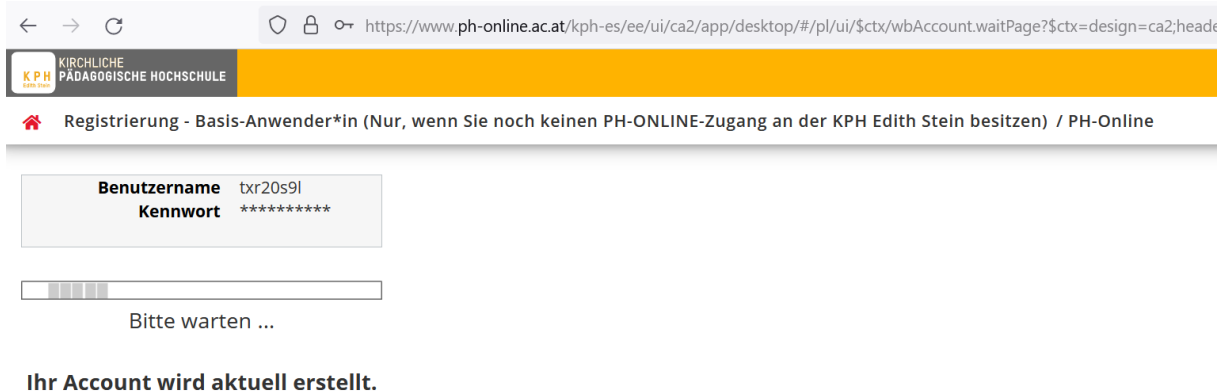
Merken bzw. notieren Sie sich daher Ihren Benutzernamen und Ihr Kennwort!

Bitte wählen Sie das Kennwort nach folgenden Kriterien:

- Erforderlich
 - min. 8, max. 40 Zeichen
 - Buchstaben **nur in Kleinschreibung**
 - mindestens ein Buchstabe und eine Ziffer
 - mindestens 1 Sonderzeichen
 - darf nicht Ihren Vornamen, Familiennamen oder Benutzernamen enthalten
- Empfehlungen
 - Verwendung von Sonderzeichen !#\$%&()*+,-./:;<=>?@[\\]^_{}~
 - Auch Teile von Vor- oder Familiennamen sollten nicht verwendet werden.

Registrierung abschließen Abbrechen

Ihr Account / Zugang wird nun erstellt.

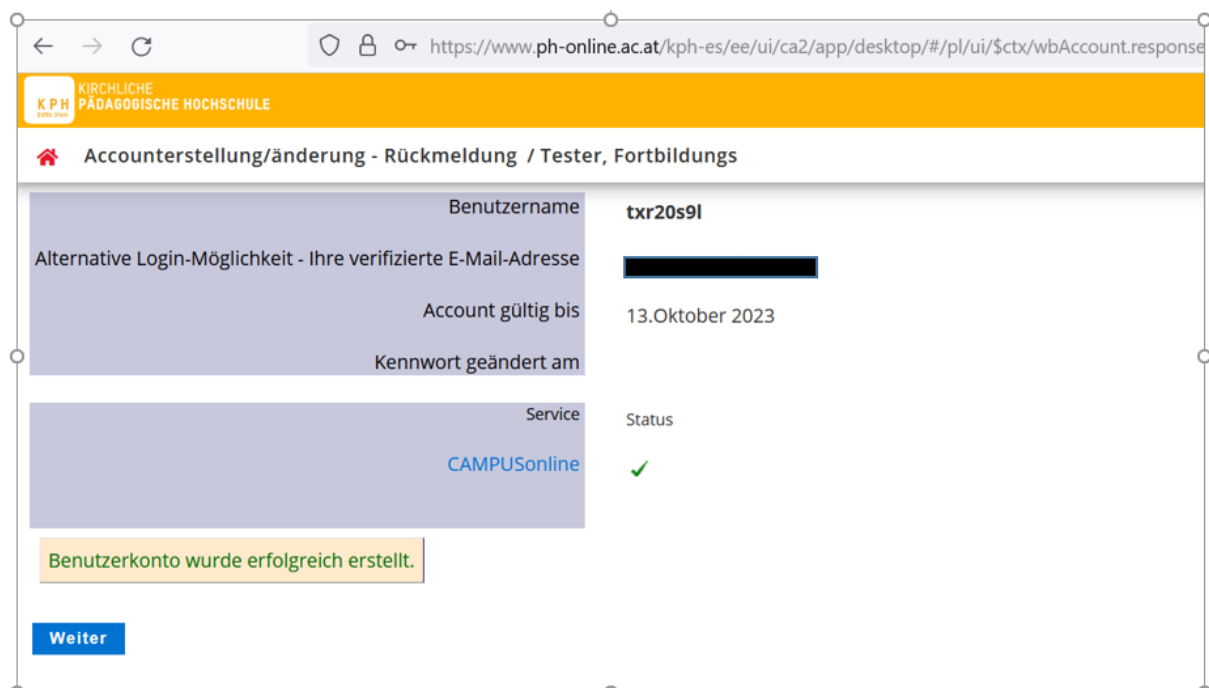


The screenshot shows a web browser window with the URL [https://www.ph-online.ac.at/kph-es/ee/ui/ca2/app/desktop/#/pl/ui/\\$ctx/wbAccount.waitPage?\\$ctx=design=ca2;head](https://www.ph-online.ac.at/kph-es/ee/ui/ca2/app/desktop/#/pl/ui/$ctx/wbAccount.waitPage?$ctx=design=ca2;head). The page header includes the KPH Edith Stein logo and the text "KIRCHLICHE PÄDAGOGISCHE HOCHSCHULE". Below the header, there is a navigation bar with a home icon and the text "Registrierung - Basis-Anwender*in (Nur, wenn Sie noch keinen PH-ONLINE-Zugang an der KPH Edith Stein besitzen) / PH-Online". The main content area shows a form with the following fields:

Benutzername	txr20s9l
Kennwort	*****

Below the form, there is a progress bar with four segments, the first of which is filled. Below the progress bar, the text "Bitte warten ..." is displayed. At the bottom of the form, the text "Ihr Account wird aktuell erstellt." is shown.

Sie bekommen eine Rückmeldung zur Accounterstellung. Klicken Sie auf „weiter“.



The screenshot shows a web browser window with the URL [https://www.ph-online.ac.at/kph-es/ee/ui/ca2/app/desktop/#/pl/ui/\\$ctx/wbAccount.response](https://www.ph-online.ac.at/kph-es/ee/ui/ca2/app/desktop/#/pl/ui/$ctx/wbAccount.response). The page header includes the KPH Edith Stein logo and the text "KIRCHLICHE PÄDAGOGISCHE HOCHSCHULE". Below the header, there is a navigation bar with a home icon and the text "Accounterstellung/änderung - Rückmeldung / Tester, Fortbildungs". The main content area shows a confirmation message with the following details:

Benutzername	txr20s9l
Alternative Login-Möglichkeit - Ihre verifizierte E-Mail-Adresse	[REDACTED]
Account gültig bis	13.Oktober 2023
Kennwort geändert am	

Below the table, there is a section with the following details:

Service	Status
CAMPUSonline	✓

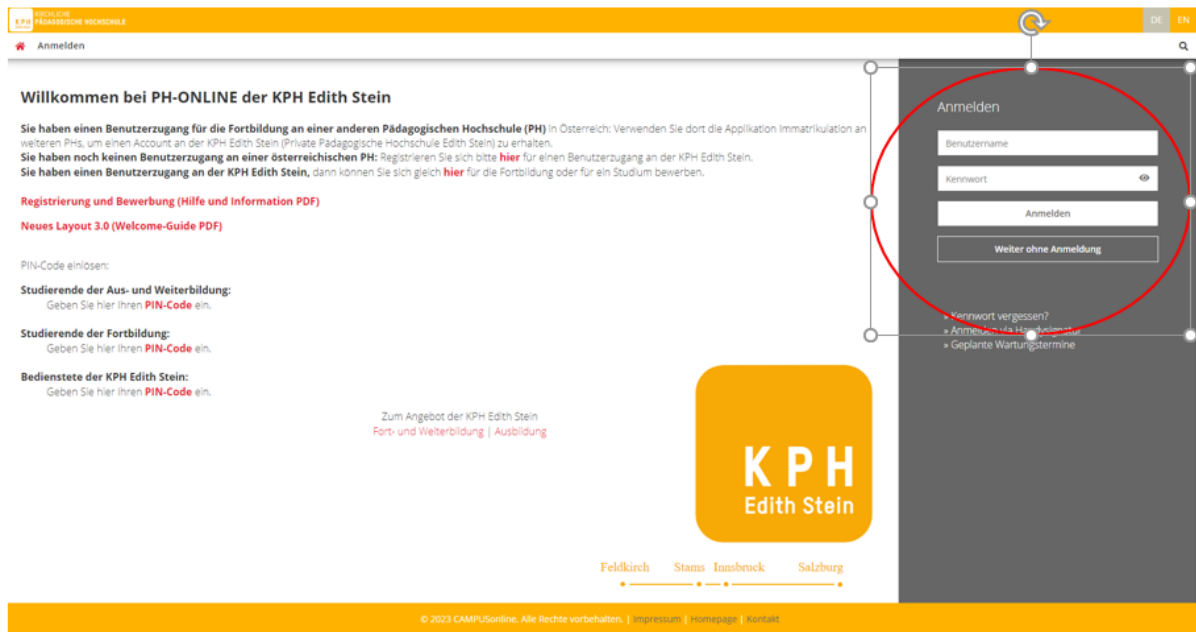
Below the table, there is a green message box with the text "Benutzerkonto wurde erfolgreich erstellt." and a blue button labeled "Weiter".

Sie haben die Registrierung erfolgreich abgeschlossen und Ihren Basisanwender eingerichtet. Gehen Sie nun weiter zu „Bewerbung“.

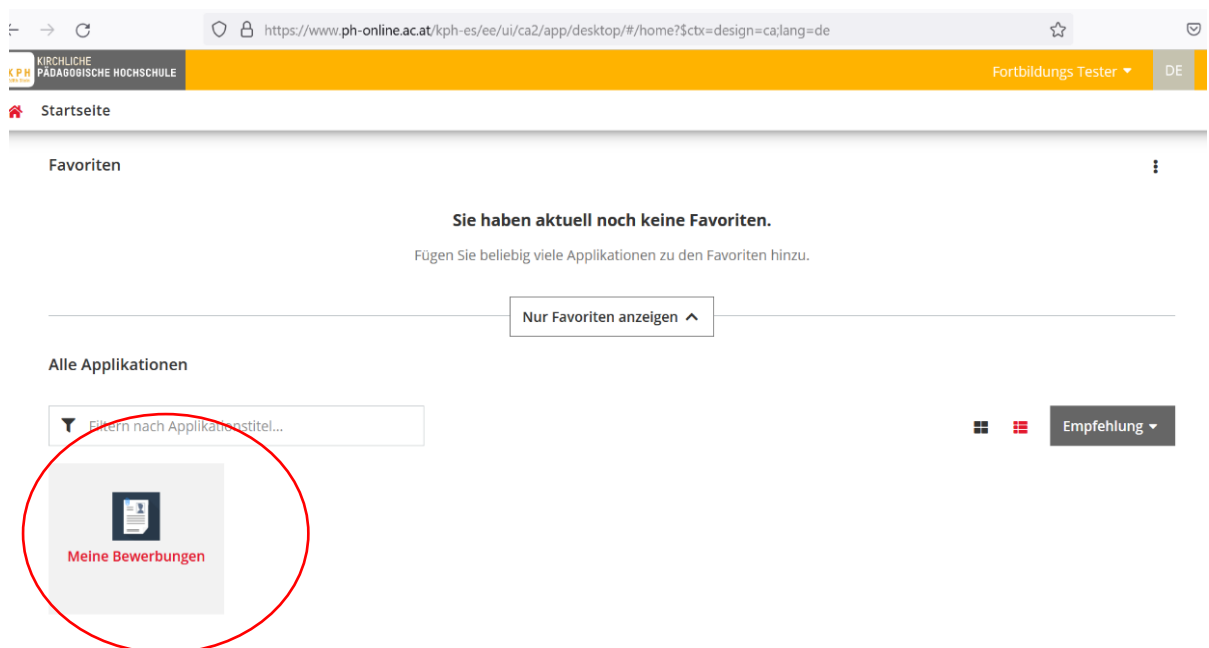
BEWERBUNG

Öffnen Sie die PH-Online Seite der KPH Edith Stein: <https://www.ph-online.ac.at/kph-es/ee/ui/ca2/app/desktop/#/login>

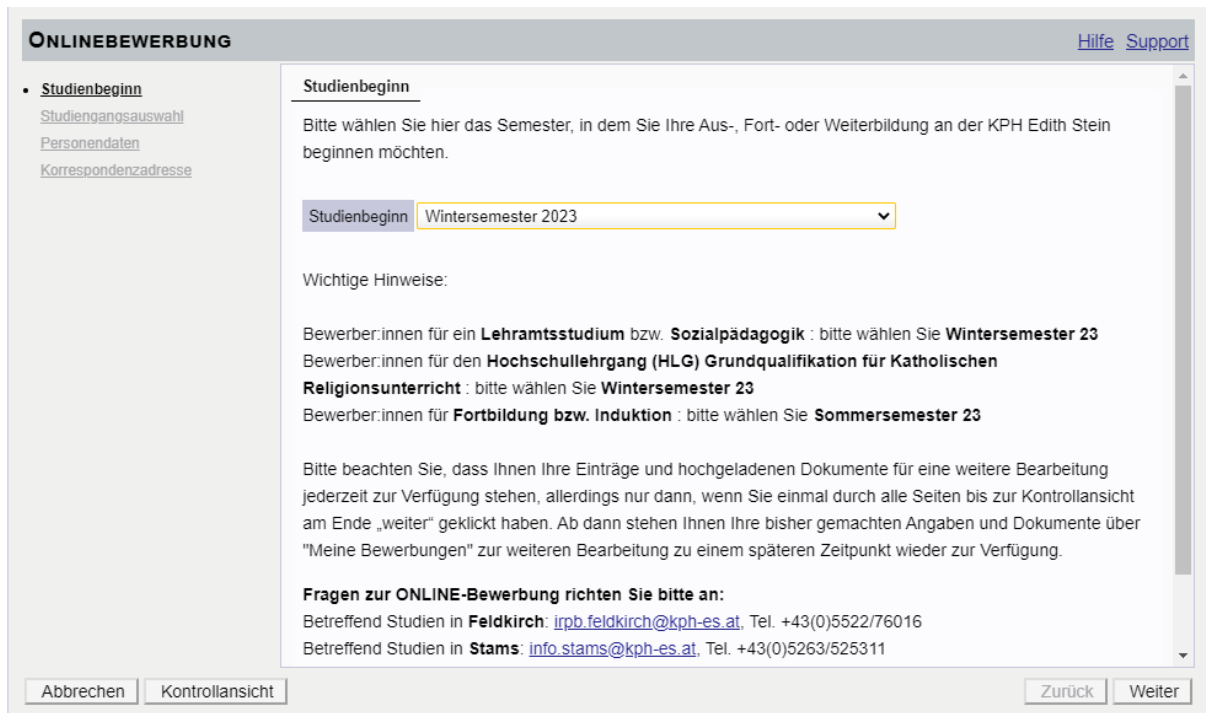
Melden Sie sich mit Ihren Zugangsdaten (Benutzername und Kennwort) an.



Auf Ihrer Visitenkarte finden Sie die Option „Meine Bewerbungen“. Klicken Sie diese an.



Es öffnet sich eine Eingabemaske, die Sie durch die Bewerbung führt. Wählen Sie im ersten Schritt bei „Studienbeginn“ das entsprechende Semester aus und klicken Sie auf „weiter“.



ONLINEBEWERBUNG [Hilfe](#) [Support](#)

- Studienbeginn**
 - [Studiengangsauswahl](#)
 - [Personendaten](#)
 - [Korrespondenzadresse](#)

Studienbeginn

Bitte wählen Sie hier das Semester, in dem Sie Ihre Aus-, Fort- oder Weiterbildung an der KPH Edith Stein beginnen möchten.

Studienbeginn: Wintersemester 2023

Wichtige Hinweise:

Bewerber:innen für ein **Lehramtsstudium** bzw. **Sozialpädagogik** : bitte wählen Sie **Wintersemester 23**
 Bewerber:innen für den **Hochschullehrgang (HLG) Grundqualifikation für Katholischen Religionsunterricht** : bitte wählen Sie **Wintersemester 23**
 Bewerber:innen für **Fortbildung** bzw. **Induktion** : bitte wählen Sie **Sommersemester 23**

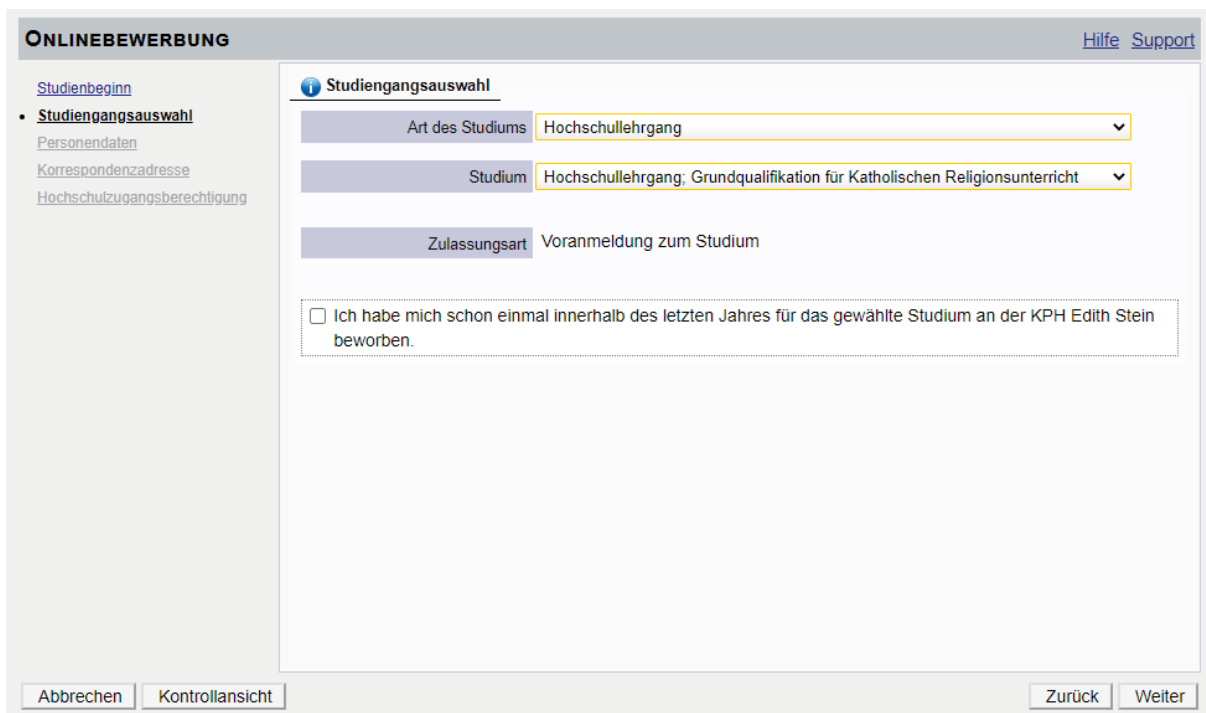
Bitte beachten Sie, dass Ihnen Ihre Einträge und hochgeladenen Dokumente für eine weitere Bearbeitung jederzeit zur Verfügung stehen, allerdings nur dann, wenn Sie einmal durch alle Seiten bis zur Kontrollansicht am Ende „weiter“ geklickt haben. Ab dann stehen Ihnen Ihre bisher gemachten Angaben und Dokumente über "Meine Bewerbungen" zur weiteren Bearbeitung zu einem späteren Zeitpunkt wieder zur Verfügung.

Fragen zur ONLINE-Bewerbung richten Sie bitte an:
 Betreffend Studien in **Feldkirch**: irpb.feldkirch@kph-es.at, Tel. +43(0)5522/76016
 Betreffend Studien in **Stams**: info.stams@kph-es.at, Tel. +43(0)5263/525311

Abbrechen Kontrollansicht Zurück Weiter

Wählen Sie im nächsten Schritt unter „Art des Studiums“ die gewünschte Option aus. Es wird zwischen „Fortbildung“, „Hochschullehrgang“, „Bachelorstudium“ und „Masterstudium“ unterschieden.

Bei „Studium“ wählen Sie das gewünschte Bildungsangebot und klicken Sie auf „weiter“.



ONLINEBEWERBUNG [Hilfe](#) [Support](#)

- [Studienbeginn](#)
- Studiengangsauswahl**
 - [Personendaten](#)
 - [Korrespondenzadresse](#)
 - [Hochschulzugangsberechtigung](#)

Studiengangsauswahl

Art des Studiums: Hochschullehrgang

Studium: Hochschullehrgang; Grundqualifikation für Katholischen Religionsunterricht

Zulassungsart: Voranmeldung zum Studium

☐ Ich habe mich schon einmal innerhalb des letzten Jahres für das gewählte Studium an der KPH Edith Stein beworben.

Abbrechen Kontrollansicht Zurück Weiter

Ergänzen Sie im nächsten Schritt Ihre persönlichen Daten und klicken Sie anschließend auf weiter.

ONLINEBEWERBUNG
[Hilfe](#) [Support](#)

[Studienbeginn](#)
[Studiengangsauswahl](#)
• Personendaten
[Korrespondenzadresse](#)
[Hochschulzugangsberechtigung](#)

Personendaten

Matrikelnummer: 42203582
Akad. Grad vor dem Namen:
Vorname: Fortbildungen
Familien- oder Nachname: Tester
Akad. Grad nach dem Namen:
Sozialvers. Nr.:
Geburtsdatum: 01.01.1990
Geschlecht: Weiblich
Geburtsort: Innsbruck
Geburtsland: Bitte wählen...
Geburtsname:
1. Staatsangehörigkeit: Österreich
2. Staatsangehörigkeit:

Abbrechen Kontrollansicht Zurück Weiter

Geben Sie Ihre Korrespondenzadresse (Studienadresse) ein. Wenn diese gleich Ihrer Heimatadresse ist, setzen Sie das Häkchen und klicken Sie auf „weiter“.

ONLINEBEWERBUNG
[Hilfe](#) [Support](#)

[Studienbeginn](#)
[Studiengangsauswahl](#)
[Personendaten](#)
• Korrespondenzadresse
[Hochschulzugangsberechtigung](#)

Korrespondenzadresse

Korrespondenzadresse (Studienadresse)
Zustellungsanweisung (c/o):
Straße/Hausnummer: Rennweg 19
PLZ/Ort: 6020 Innsbruck
Land/Staat: Österreich
Bundesland: Tirol
Telefonnummer:
E-Mail-Adresse:
Bestätigte E-Mail-Adresse:

☒ Meine Heimatadresse entspricht meiner Korrespondenzadresse (Studienadresse).

Abbrechen Kontrollansicht Zurück Weiter

Geben Sie die Daten Ihrer Hochschulzugangsberechtigung ein und klicken Sie auf „weiter“.

ONLINEBEWERBUNG
[Hilfe](#)
[Support](#)

[Studienbeginn](#)
[Studiengangsauswahl](#)
[Personendaten](#)
[Korrespondenzadresse](#)

- Hochschulzugangsberechtigung**

Hochschulzugangsberechtigung

Schulform

99 - keine Reifeprüfung

Zeugnisdatum

Ausstellungsstaat

Bitte wählen...

Abbrechen

Kontrollansicht

Zurück

Weiter

Je nach gewähltem Studium werden Sie aufgefordert weitere Daten und Dokumente zu ergänzen. Ergänzen Sie diese. Folgen Sie den Anweisungen und klicken Sie auf „weiter“ bis Sie zur Zusammenfassung / Kontrollansicht (=letzte Seite der Bewerbung) gelangen.

Sind Ihre Daten korrekt, setzen Sie bei „Bestätigung“ ein Häkchen und klicken Sie auf „senden“.

Hinweis zur Kontrollansicht:

Möchten Sie die Bewerbung noch nicht absenden, sondern zu einem späteren Zeitpunkt Dokumente ergänzen, können Sie durch „Abbrechen“ Ihre Bewerbung unterbrechen und später fortsetzen. Steigen Sie dazu erneut in PH-Online ein und klicken Sie auf „meine Bewerbungen“. Vergessen Sie nicht die Bewerbung im Anschluss abzusenden.

ZUSAMMENFASSUNG - ANTRAGSNUMMER: 1-00003202

ACHTUNG

Dies ist lediglich eine Kontrollansicht Ihrer Bewerbung. Die Bewerbung ist noch nicht elektronisch übermittelt. Bitte kontrollieren Sie nochmals alle Angaben und klicken Sie nach dem Setzen des Zustimmungshakens (ganz unten auf dieser Seite) auf den SENDEN Button, um Ihre Bewerbung elektronisch zu übermitteln.

Studienbeginn

Wintersemester 2023

Studiengangsauswahl

Art des Studiums	Hochschullehrgang
Studium	Hochschullehrgang: Grundqualifikation für Katholischen Religionsunterricht
Zulassungsart	Voranmeldung zum Studium

☐ Ich habe mich schon einmal innerhalb des letzten Jahres für das gewählte Studium an der KPH Edith Stein beworben.

Personendaten

Matrikelnummer
Akad. Grad vor dem Namen
Vorname
Familien- oder Nachname
Akad. Grad nach dem Namen
Sozialvers. Nr.
Geburtsdatum
Geschlecht
Geburtsort
Geburtsland
Geburtsname
1. Staatsangehörigkeit
2. Staatsangehörigkeit

Bestätigung

Klicken Sie auf "Zurück", um fehlerhafte Angaben zu korrigieren. Setzen Sie den Haken und klicken Sie auf "Senden", um Ihre Bewerbung elektronisch zu übermitteln. Nach Klick auf "Senden" sind keine Korrekturen Ihrer Angaben mehr möglich!


☐ Ich versichere, dass die von mir gemachten Angaben der Wahrheit entsprechen und vollständig sind. Ich stelle die Daten der KPH Edith Stein zur internen Weiterverarbeitung zur Verfügung. Ich bin mir bewusst, dass falsche Angaben zu einem Widerruf der Zulassung führen können. Ich habe zur Kenntnis genommen, dass meine Daten im Rahmen der gesetzlichen Bestimmungen für ein Jahr aufbewahrt werden müssen.

Abbrechen


Zurück

Senden

Dieser Hinweis bestätigt die erfolgreiche Übermittlung der Bewerbung. Sie werden über weitere Schritte informiert. Wir bitten Sie dazu um etwas Geduld.


**KIRCHLICHE
KPH
PÄDAGOGISCHE HOCHSCHULE**

Fortbildungs T
















ONLINEBEWERBUNG

Vielen Dank für Ihre Bewerbung!

Vielen Dank für Ihre Bewerbung! Nach Überprüfung Ihrer Angaben werden wir Sie via E-Mail kontaktieren.

STATUS DER BEWERBUNG

Den Status Ihrer Bewerbung können Sie in PH-Online unter „Meine Bewerbungen“ einsehen.

Meine Bewerbungen					
Bewerbernummer: 2-00007211					
Antragnummer	Studium	Bewerbungsabgabe	Zulassung	Einschreibung	Aktionen
Wintersemester 2022					
1-00002674	Bachelorstudium Lehramt Primarstufe	02.12.2022	-	-	  
1-00003202	Hochschulübergang: Grundqualifikation für Katholischen Religionsunterricht	In Vorbereitung	-	-	  
Sommersemester 2022					
1-00003106	Lehrgang Fortbildung	14.04.2023	-	-	  
1-00001781	Lehrgang Fortbildung	19.05.2022	-		  

VIELEN DANK für Ihre Bewerbung!

Das Team der KPH Edith Stein